
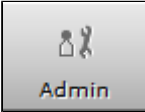
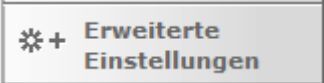











Wartemusik auf der STARFACE konfigurieren

Weboberfläche der STARFACE	Menüpunkt "Admin"	Menüpunkt "Erweiterte Einstellungen"	Reiter "Wartemusik"
	 Admin	 Erweiterte Einstellungen	 Wartemusik


Der Begriff „Wartemusik“ wird innerhalb der STARFACE generell für die akustische Ausgabe verwendet, die abgespielt wird, wenn ein Ruf in die Warteschleife bzw. „on hold“ genommen wird. In diesem Reiter kann eine bestehende Wartemusik der STARFACE über die Schaltfläche  geändert werden. Oder es kann eine neue Wartemusik über die Schaltfläche  oder  **Neue Wartemusik** konfiguriert werden.

Zeilen:




Seite 1/1



Name	
default	 
Hotline	 
	

Für die STARFACE besteht eine Wartemusik immer aus einer bzw. mehreren Audiodateien. Es muss also immer zwischen diesen beiden Begriffen unterschieden werden. Also auch, ob z.B. eine neue Wartemusik erstellt wird oder ob einer bereits bestehenden Wartemusik neue Audiodateien hinzugefügt werden.

Im ersten Reiter mit der Bezeichnung "Einstellungen" kann der Name der Wartemusik konfiguriert werden. In dem zweiten Reiter "Musik" besteht über die Schaltfläche  **Anhören** die Möglichkeit, die Audiodateien der Wartemusik über ein Telefon anzuhören.

Telefon:

Name	Lautstärke
Musik_1	  
	


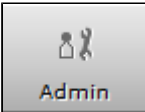


Über die Schaltflächen  und  **Datei hinzufügen** können einer Wartemusik neue Audiodateien vom Typ „wav“ (maximal 30MB, mono, 16kHz, 16 bit, PCM) zugewiesen werden. Der Name der Audiodatei darf keine Umlaute enthalten.



Über die beiden Schaltflächen  und  kann die Lautstärke einer Audiodatei vermindert bzw. erhöht werden.

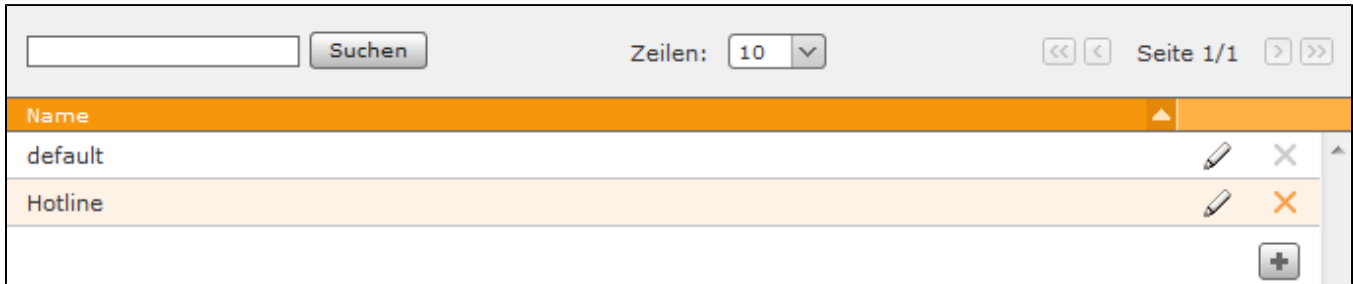
 **Hinweis:** Häufiger Gebrauch dieser Funktion lässt die Qualität der Audiodatei massiv sinken und sollte deswegen vermieden werden.

Die Zuweisung einer bestimmten Wartemusik zu einer Rufnummer, einer Gruppe oder einem Benutzer erfolgt in den gleichnamigen Reitern. Für alle anderen Telefonnummern, Gruppen und Benutzer gilt die default-Wartemusik der STARFACE.

 **Hinweis:** Die beschriebenen Zuweisungsmöglichkeiten bestehen nicht bei der Wartemusik „default“.

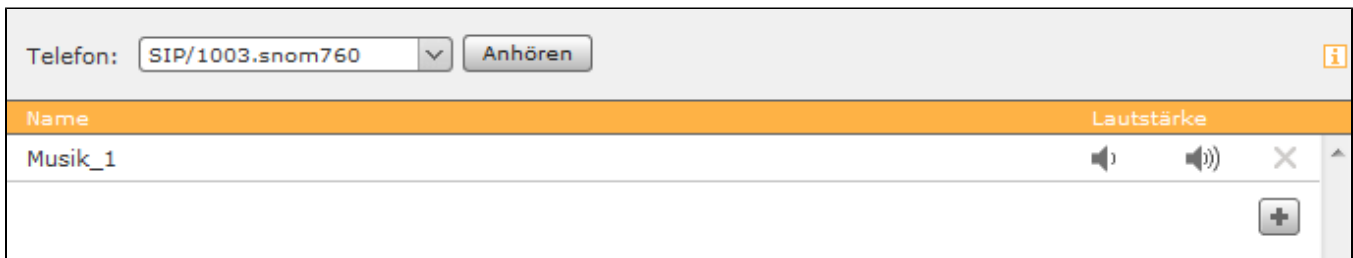
Weboberfläche der STARFACE	Menüpunkt "Admin"	Menüpunkt "Erweiterte Einstellungen"	Reiter "Wartemusik"
	 Admin	 Erweiterte Einstellungen	 Wartemusik


Der Begriff „Wartemusik“ wird innerhalb der STARFACE generell für die akustische Ausgabe verwendet, die abgespielt wird, wenn ein Ruf in die Warteschleife bzw. „on hold“ genommen wird. In diesem Reiter kann eine bestehende Wartemusik der STARFACE über die Schaltfläche  geändert werden. Oder es kann eine neue Wartemusik über die Schaltfläche  oder **+ Neue Wartemusik** konfiguriert werden.



Für die STARFACE besteht eine Wartemusik immer aus einer bzw. mehreren Audiodateien. Es muss also immer zwischen diesen beiden Begriffen unterschieden werden. Also auch, ob z.B. eine neue Wartemusik erstellt wird oder ob einer bereits bestehenden Wartemusik neue Audiodateien hinzugefügt werden.

Im ersten Reiter mit der Bezeichnung "Einstellungen" kann der Name der Wartemusik konfiguriert werden. In dem zweiten Reiter "Musik" besteht über die Schaltfläche **Anhören** die Möglichkeit, die Audiodateien der Wartemusik über ein Telefon anzuhören.




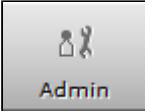


Über die Schaltflächen  und **+ Datei hinzufügen** können einer Wartemusik neue Audiodateien vom Typ „wav“ (maximal 30MB, mono, 16kHz, 16 bit, PCM) zugewiesen werden. Der Name der Audiodatei darf keine Umlaute enthalten.



Über die beiden Schaltflächen  und  kann die Lautstärke einer Audiodatei vermindert bzw. erhöht werden.

 **Hinweis:** Häufiger Gebrauch dieser Funktion lässt die Qualität der Audiodatei massiv sinken und sollte deswegen vermieden werden.

Die Zuweisung einer bestimmten Wartemusik zu einer Rufnummer, einer Gruppe oder einem Benutzer erfolgt in den gleichnamigen Reitern. Für alle anderen Telefonnummern, Gruppen und Benutzer gilt die default-Wartemusik der STARFACE.

 **Hinweis:** Die beschriebenen Zuweisungsmöglichkeiten bestehen nicht bei der Wartemusik „default“.

Weboberfläche der STARFACE	Menüpunkt "Admin"	Menüpunkt "Erweiterte Einstellungen"	Reiter "Wartemusik"
			

Der Begriff „Wartemusik“ wird innerhalb der STARFACE generell für die akustische Ausgabe verwendet, die abgespielt wird, wenn ein Ruf in die Warteschleife bzw. „on hold“ genommen wird. In diesem Reiter kann eine bestehende Wartemusik der STARFACE über die Schaltfläche  geändert werden. Oder es kann eine neue Wartemusik über die Schaltfläche  oder **+ Neue Wartemusik** konfiguriert werden.

Suchen Zeilen: 10 Seite 1/1

Name	
default	
Hotline	

Für die STARFACE besteht eine Wartemusik immer aus einer bzw. mehreren Audiodateien. Es muss also immer zwischen diesen beiden Begriffen unterschieden werden. Also auch, ob z.B. eine neue Wartemusik erstellt wird oder ob einer bereits bestehenden Wartemusik neue Audiodateien hinzugefügt werden.

Im ersten Reiter mit der Bezeichnung "Einstellungen" kann der Name der Wartemusik konfiguriert werden. In dem zweiten Reiter "Musik" besteht über die Schaltfläche **Anhören** die Möglichkeit, die Audiodateien der Wartemusik über ein Telefon anzuhören.

Telefon: **Anhören**

Name	Lautstärke
Musik_1	

Über die Schaltflächen und **+ Datei hinzufügen** können einer Wartemusik neue Audiodateien vom Typ „wav“ (maximal 30MB, mono, 16kHz, 16 bit, PCM) zugewiesen werden. Der Name der Audiodatei darf keine Umlaute enthalten.

Über die beiden Schaltflächen und kann die Lautstärke einer Audiodatei vermindert bzw. erhöht werden.

Hinweis: Häufiger Gebrauch dieser Funktion lässt die Qualität der Audiodatei massiv sinken und sollte deswegen vermieden werden.






Die Zuweisung einer bestimmten Wartemusik zu einer Rufnummer, einer Gruppe oder einem Benutzer erfolgt in den gleichnamigen Reitern. Für alle anderen Telefonnummern, Gruppen und Benutzer gilt die default-Wartemusik der STARFACE.

Hinweis: Die beschriebenen Zuweisungsmöglichkeiten bestehen nicht bei der Wartemusik „default“.

Weboberfläche der STARFACE	Menüpunkt "Admin"	Menüpunkt "Erweiterte Einstellungen"	Reiter "Wartemusik"


Der Begriff „Wartemusik“ wird innerhalb der STARFACE generell für die akustische Ausgabe verwendet, die abgespielt wird, wenn ein Ruf in die Warteschleife bzw. „on hold“ genommen wird. In diesem Reiter kann eine bestehende Wartemusik der STARFACE über die Schaltfläche geändert werden. Oder es kann eine neue Wartemusik über die Schaltfläche oder **+ Neue Wartemusik** konfiguriert werden.





Suchen Zeilen: 10 Seite 1/1


Name	
default	 
Hotline	 
	

Für die STARFACE besteht eine Wartemusik immer aus einer bzw. mehreren Audiodateien. Es muss also immer zwischen diesen beiden Begriffen unterschieden werden. Also auch, ob z.B. eine neue Wartemusik erstellt wird oder ob einer bereits bestehenden Wartemusik neue Audiodateien hinzugefügt werden.

Im ersten Reiter mit der Bezeichnung "Einstellungen" kann der Name der Wartemusik konfiguriert werden. In dem zweiten Reiter "Musik" besteht über die Schaltfläche **Anhören** die Möglichkeit, die Audiodateien der Wartemusik über ein Telefon anzuhören.

Telefon: SIP/1003.snom760 **Anhören** 

Name	Lautstärke
Musik_1	  
	

Über die Schaltflächen  und **+ Datei hinzufügen** können einer Wartemusik neue Audiodateien vom Typ „wav“ (maximal 30MB, mono, 16kHz, 16 bit, PCM) zugewiesen werden. Der Name der Audiodatei darf keine Umlaute enthalten.

Über die beiden Schaltflächen  und  kann die Lautstärke einer Audiodatei vermindert bzw. erhöht werden.



Hinweis: Häufiger Gebrauch dieser Funktion lässt die Qualität der Audiodatei massiv sinken und sollte deswegen vermieden werden.

Die Zuweisung einer bestimmten Wartemusik zu einer Rufnummer, einer Gruppe oder einem Benutzer erfolgt in den gleichnamigen Reitern. Für alle anderen Telefonnummern, Gruppen und Benutzer gilt die default-Wartemusik der STARFACE.



Hinweis: Die beschriebenen Zuweisungsmöglichkeiten bestehen nicht bei der Wartemusik „default“.

Die Dokumentation für die abgekündigten Versionen der STARFACE finden sich in unserem Archiv:

[Link zum Archiv](#)