
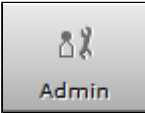




Neue Konfiguration für ein Modul erstellen

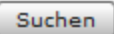
Weboberfläche der STARFACE	Menüpunkt "Admin"	Menüpunkt "Module"	Reiter "Modul-Konfiguration"
	 Admin	 Module	Modul-Konfiguration

Die STARFACE Module bieten zusätzliche Features und Funktionen an wie z.B. eine Zeitgesteuerte Umleitung von Rufen oder eine Archivierung von Faxen. Die in der STARFACE enthaltenen Standardmodule erfahren durch neue Versionen der STARFACE, ebenfalls immer wieder Erweiterungen des Funktionsumfangs und verschiedene Anpassungen.

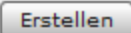
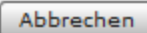
Es gibt auch verschiedene Module, die durch Drittanbieter erstellt worden sind, und zusätzliche Erweiterungen der STARFACE abbilden.

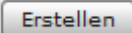
Über die Schaltfläche  wird die Auswahlliste der vorhandenen Module geöffnet.

Modul auswählen 





Name
<input checked="" type="radio"/> Ansage vor Melden
<input type="radio"/> CA Certificate for LDAPS
<input type="radio"/> Call-Through
<input type="radio"/> Chefsekretärin
<input type="radio"/> Memo an mich
<input type="radio"/> STARFACE Archivierung
<input type="radio"/> Voicemail Abfrage
<input type="radio"/> Zeitgesteuerte Umleitung

Durch eine Auswahl der passenden Checkbox und einen Klick auf  wird eine neue Modulkonfiguration angelegt. Die Dokumentation für die Standardmodule finden Sie hier:


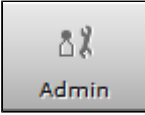

1. [Modul "Ansage vor Melden" konfigurieren](#)
2. [Modul "CA Certificate for LDAPS" konfigurieren](#)
3. [Modul "Call Through" konfigurieren](#)
4. [Modul "Chefsekretärin" konfigurieren](#)
5. [Modul "Klingeltöne \(kostenlos\)" ab Version 7.2.0.5 konfigurieren](#)
6. [Modul "Memo an mich" konfigurieren](#)
7. [Modul "STARFACE Archivierung" konfigurieren](#)
8. [Modul "Voicemail Abfrage" konfigurieren](#)
9. [Modul "Zeitgesteuerte Umleitung" konfigurieren](#)

Die bereits abgespeicherten Modulkonfigurationen werden in diesem Übersichtsreiter ebenfalls dargestellt und deren Funktionstüchtigkeit durch eine farbliche Markierung dargestellt.

Symbol	Beschreibung
	Die Modulkonfiguration ist funktionsfähig.
	Es gibt eine Hinweismeldung und die Modulkonfiguration muss möglicherweise neu abgespeichert werden.




Die Modulkonfiguration enthält einen Fehler oder ist nicht für die Version des Systems vorgesehen.


Weboberfläche der STARFACE	Menüpunkt "Admin"	Menüpunkt "Module"	Reiter "Modul-Konfiguration"
	 Admin	 Module	Modul-Konfiguration

Die STARFACE Module bieten zusätzliche Features und Funktionen an wie z.B. eine Zeitgesteuerte Umleitung von Rufen oder eine Archivierung von Faxen. Die in der STARFACE enthaltenen Standardmodule erfahren durch neue Versionen der STARFACE, ebenfalls immer wieder Erweiterungen des Funktionsumfangs und verschiedene Anpassungen.

Es gibt auch verschiedene Module, die durch Drittanbieter erstellt worden sind, und zusätzliche Erweiterungen der STARFACE abbilden.

Über die Schaltfläche  wird die Auswahlliste der vorhandenen Module geöffnet.

Modul auswählen 



Name

☒ **Ansage vor Melden**

☐ CA Certificate for LDAPS

☐ Call-Through

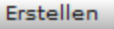

☐ Chefsekretärin

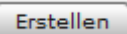
☐ Memo an mich

☐ STARFACE Archivierung

☐ Voicemail Abfrage



☐ Zeitgesteuerte Umleitung

Durch eine Auswahl der passenden Checkbox und einen Klick auf  wird eine neue Modulkonfiguration angelegt. Die Dokumentation für die Standardmodule finden Sie hier:


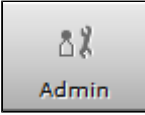

1. [Modul "Ansage vor Melden" konfigurieren](#)
2. [Modul "CA Certificate for LDAPS" konfigurieren](#)
3. [Modul "Call Through" konfigurieren](#)
4. [Modul "Chefsekretärin" konfigurieren](#)
5. [Modul "Klingeltöne \(kostenlos\)" ab Version 7.2.0.5 konfigurieren](#)
6. [Modul "Memo an mich" konfigurieren](#)
7. [Modul "STARFACE Archivierung" konfigurieren](#)
8. [Modul "Voicemail Abfrage" konfigurieren](#)
9. [Modul "Zeitgesteuerte Umleitung" konfigurieren](#)

Die bereits abgespeicherten Modulkonfigurationen werden in diesem Übersichtsreiter ebenfalls dargestellt und deren Funktionstüchtigkeit durch eine farbliche Markierung dargestellt.

Symbol	Beschreibung
	Die Modulkonfiguration ist funktionsfähig.
	Es gibt eine Hinweismeldung und die Modulkonfiguration muss möglicherweise neu abgespeichert werden.




Die Modulkonfiguration enthält einen Fehler oder ist nicht für die Version des Systems vorgesehen.


Weboberfläche der STARFACE	Menüpunkt "Admin"	Menüpunkt "Module"	Reiter "Modul-Konfiguration"
	 Admin	 Module	Modul-Konfiguration

Die STARFACE Module bieten zusätzliche Features und Funktionen an wie z.B. eine Zeitgesteuerte Umleitung von Rufen oder eine Archivierung von Faxen. Die in der STARFACE enthaltenen Standardmodule erfahren durch neue Versionen der STARFACE, ebenfalls immer wieder Erweiterungen des Funktionsumfangs und verschiedene Anpassungen.

Es gibt auch verschiedene Module, die durch Drittanbieter erstellt worden sind, und zusätzliche Erweiterungen der STARFACE abbilden.

Über die Schaltfläche  wird die Auswahlliste der vorhandenen Module geöffnet.

Modul auswählen 



Name

☒ **Ansage vor Melden**

☐ CA Certificate for LDAPS

☐ Call-Through

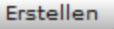

☐ Chefsekretärin

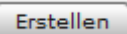
☐ Memo an mich

☐ STARFACE Archivierung

☐ Voicemail Abfrage



☐ Zeitgesteuerte Umleitung


 

Durch eine Auswahl der passenden Checkbox und einen Klick auf  wird eine neue Modulkonfiguration angelegt. Die Dokumentation für die Standardmodule finden Sie hier:


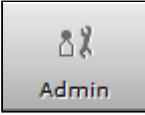

1. [Modul "Ansage vor Melden" konfigurieren](#)
2. [Modul "CA Certificate for LDAPS" konfigurieren](#)
3. [Modul "Call Through" konfigurieren](#)
4. [Modul "Chefsekretärin" konfigurieren](#)
5. [Modul "Klingeltöne \(kostenlos\)" ab Version 7.2.0.5 konfigurieren](#)
6. [Modul "Memo an mich" konfigurieren](#)
7. [Modul "STARFACE Archivierung" konfigurieren](#)
8. [Modul "Voicemail Abfrage" konfigurieren](#)
9. [Modul "Zeitgesteuerte Umleitung" konfigurieren](#)

Die bereits abgespeicherten Modulkonfigurationen werden in diesem Übersichtsreiter ebenfalls dargestellt und deren Funktionstüchtigkeit durch eine farbliche Markierung dargestellt.

Symbol	Beschreibung
	Die Modulkonfiguration ist funktionsfähig.
	Es gibt eine Hinweismeldung und die Modulkonfiguration muss möglicherweise neu abgespeichert werden.



Die Modulkonfiguration enthält einen Fehler oder ist nicht für die Version des Systems vorgesehen.

Weboberfläche der STARFACE	Menüpunkt "Admin"	Menüpunkt "Module"	Reiter "Modul-Konfiguration"
	 Admin	 Module	Modul-Konfiguration

Die STARFACE Module bieten zusätzliche Features und Funktionen an wie z.B. eine Zeitgesteuerte Umleitung von Rufen oder eine Archivierung von Faxen. Die in der STARFACE enthaltenen Standardmodule erfahren durch neue Versionen der STARFACE, ebenfalls immer wieder Erweiterungen des Funktionsumfangs und verschiedene Anpassungen.

Es gibt auch verschiedene Module, die durch Drittanbieter erstellt worden sind, und zusätzliche Erweiterungen der STARFACE abbilden.

Über die Schaltfläche  wird die Auswahlliste der vorhandenen Module geöffnet.

Modul auswählen

Suchen

Name

☒ Ansage vor Melden

☐ CA Certificate for LDAPS

☐ Call-Through

☐ Chefsekretärin

☐ Memo an mich

☐ STARFACE Archivierung

☐ Voicemail Abfrage

☐ Zeitgesteuerte Umleitung



Erstellen


Abbrechen


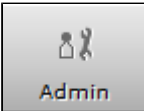

Durch eine Auswahl der passenden Checkbox und einen Klick auf  wird eine neue Modulkonfiguration angelegt. Die Dokumentation für die Standardmodule finden Sie hier:

- 1. [Modul "Ansage vor Melden" konfigurieren](#)
- 2. [Modul "CA Certificate for LDAPS" konfigurieren](#)
- 3. [Modul "Call Through" konfigurieren](#)
- 4. [Modul "Chefsekretärin" konfigurieren](#)
- 5. [Modul "Klingeltöne \(kostenlos\)" ab Version 7.2.0.5 konfigurieren](#)
- 6. [Modul "Memo an mich" konfigurieren](#)
- 7. [Modul "STARFACE Archivierung" konfigurieren](#)
- 8. [Modul "Voicemail Abfrage" konfigurieren](#)
- 9. [Modul "Zeitgesteuerte Umleitung" konfigurieren](#)

Die bereits abgespeicherten Modulkonfigurationen werden in diesem Übersichtsreiter ebenfalls dargestellt und deren Funktionstüchtigkeit durch eine farbliche Markierung dargestellt.

Symbol	Beschreibung
	Die Modulkonfiguration ist funktionsfähig.
	Es gibt eine Hinweismeldung und die Modulkonfiguration muss möglicherweise neu abgespeichert werden.


	Die Modulkonfiguration enthält einen Fehler oder ist nicht für die Version des Systems vorgesehen.
---	--

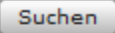
Weboberfläche der STARFACE	Menüpunkt "Admin"	Menüpunkt "Module"	Reiter "Modul-Konfiguration"
	 Admin	 Module	Modul-Konfiguration

Die STARFACE Module bieten zusätzliche Features und Funktionen an wie z.B. eine Zeitgesteuerte Umleitung von Rufen oder eine Archivierung von Faxen. Die in der STARFACE enthaltenen Standardmodule erfahren durch neue Versionen der STARFACE, ebenfalls immer wieder Erweiterungen des Funktionsumfangs und verschiedene Anpassungen.



Es gibt auch verschiedene Module, die durch Drittanbieter erstellt worden sind, und zusätzliche Erweiterungen der STARFACE abbilden.

Über die Schaltfläche  wird die Auswahlliste der vorhandenen Module geöffnet.

Modul auswählen 






Name
<input checked="" type="radio"/> Ansage vor Melden
<input type="radio"/> CA Certificate for LDAPS
<input type="radio"/> Call-Through
<input type="radio"/> Chefsekretärin
<input type="radio"/> Memo an mich
<input type="radio"/> STARFACE Archivierung
<input type="radio"/> Voicemail Abfrage
<input type="radio"/> Zeitgesteuerte Umleitung

Durch eine Auswahl der passenden Checkbox und einen Klick auf  wird eine neue Modulkonfiguration angelegt. Die Dokumentation für die Standardmodule finden Sie hier:

1. [Modul "Ansage vor Melden" konfigurieren](#)
2. [Modul "CA Certificate for LDAPS" konfigurieren](#)
3. [Modul "Call Through" konfigurieren](#)
4. [Modul "Chefsekretärin" konfigurieren](#)
5. [Modul "Memo an mich" konfigurieren](#)
6. [Modul "STARFACE Archivierung" konfigurieren](#)
7. [Modul "Voicemail Abfrage" konfigurieren](#)
8. [Modul "Zeitgesteuerte Umleitung" konfigurieren](#)

Die bereits abgespeicherten Modulkonfigurationen werden in diesem Übersichtsreiter ebenfalls dargestellt und deren Funktionstüchtigkeit durch eine farbliche Markierung dargestellt.

Symbol	Beschreibung
	Die Modulkonfiguration ist funktionsfähig.
	Es gibt eine Hinweismeldung und die Modulkonfiguration muss möglicherweise neu abgespeichert werden.
	Die Modulkonfiguration enthält einen Fehler oder ist nicht für die Version des Systems vorgesehen.

Die Dokumentation für die abgekündigten Versionen der STARFACE finden sich in unserem Archiv:

[Link zum Archiv](#)