
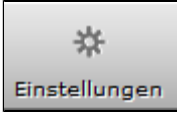




Beschreibung der Funktionstaste "Module aktivieren"

Weboberfläche der STARFACE	Menüpunkt "Einstellungen"	Reiter "Tasten"
		

Mit dieser Funktionstaste können bestehende Modulkonfigurationen aktiviert bzw. deaktiviert werden.

Funktionstaste Bearbeiten 

Tasten-Typ:

Tasten-Name:

Permanente Aktivierung von Modulen


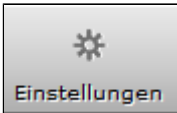

Aktivieren	Modulname
<input checked="" type="checkbox"/>	Test-Modulkonfiguration

Die Signalisierung der Funktionstaste sieht folgendermaßen aus:

Signalisierung	Bedeutung	Aktion bei Tastendruck
Aus	Modul inaktiv	Modulkonfiguration aktivieren
An	Modul aktiv	Modulkonfiguration deaktivieren



Hinweis: Dieser Funktionstastentyp steht nur zur Verfügung, wenn der Benutzer über die entsprechenden Rechte verfügt.

Weboberfläche der STARFACE	Menüpunkt "Einstellungen"	Reiter "Tasten"
		

Mit dieser Funktionstaste können bestehende Modulkonfigurationen aktiviert bzw. deaktiviert werden.

Funktionstaste Bearbeiten

Tasten-Typ:

Module aktivieren

Tasten-Name:

Module[Test-Modulkonfiguration]

Permanente Aktivierung von Modulen

Suchen


Aktivieren	Modulname
<input checked="" type="checkbox"/>	Test-Modulkonfiguration


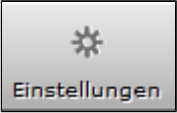

Speichern

Abbrechen

Die Signalisierung der Funktionstaste sieht folgendermaßen aus:

Signalisierung	Bedeutung	Aktion bei Tastendruck
Aus	Modul inaktiv	Modulkonfiguration aktivieren
An	Modul aktiv	Modulkonfiguration deaktivieren

 **Hinweis:** Dieser Funktionstasentyp steht nur zur Verfügung, wenn der Benutzer über die entsprechenden Rechte verfügt.

Weboberfläche der STARFACE	Menüpunkt "Einstellungen"	Reiter "Tasten"
		

Mit dieser Funktionstaste können bestehende Modulkonfigurationen aktiviert bzw. deaktiviert werden.

Funktionstaste Bearbeiten

Tasten-Typ:

Module aktivieren

Tasten-Name:

Module[Test-Modulkonfiguration]

Permanente Aktivierung von Modulen

Suchen

Aktivieren

Modulname

Test-Modulkonfiguration

Speichern

Abbrechen

Die Signalisierung der Funktionstaste sieht folgendermaßen aus:

Signalisierung	Bedeutung	Aktion bei Tastendruck
Aus	Modul inaktiv	Modulkonfiguration aktivieren
An	Modul aktiv	Modulkonfiguration deaktivieren



Hinweis: Dieser Funktionstasentyp steht nur zur Verfügung, wenn der Benutzer über die entsprechenden Rechte verfügt.

Die Dokumentation für die angekündigten Versionen der STARFACE finden sich in unserem Archiv:

[Link zum Archiv](#)