




Changer les données d'un utilisateur en tant qu'administrateur

Voici toutes les données clés importantes d'un compte d'utilisateur.

	Nom de famille:	<input type="text" value="Anderson"/>	Prénom:	<input type="text" value="Andreas"/>		
	ID ouverture de session:	<input type="text" value="22"/>	Mot de passe:	<input type="password" value="••••••••"/>		<input type="button" value="Générer"/>
	E-Mail:	<input type="text" value="anderson@test.com"/>	Langue:	<input type="text" value="Par défaut"/>		
	Avatar:	<input type="button" value="Modifier"/>	E-mail sur les appels manqués: <input type="checkbox"/> activer			

Si les données d'accès (identifiant de connexion et/ou mot de passe) sont modifiées, l'utilisateur reçoit automatiquement une notification par e-mail avec les données d'accès modifiées.



Remarque : Le mot de passe pour l'utilisateur doit être composé de 8 caractères au choix.

Avec la case à cocher « E-mail sur les appels manqués », vous pouvez configurer la fonction qui permet à l'utilisateur d'être informé par e-mail de chaque appel manqué. Cette configuration ne comprend pas les appels de groupes manqués.



Remarque : À l'exception de l'identifiant de connexion, un utilisateur peut modifier les données consignées pour lui par ses propres soins dans l'interface web du STARFACE.