

Gruppen für einen Benutzer konfigurieren

Weboberfläche der STARFACE	Menüpunkt "Admin"	Menüpunkt "Benutzer"	Konfigurieren	Reiter "Gruppen"
	 Admin	 Benutzer		Gruppen

In der linken Spalte, werden alle Gruppen aufgelistet, die auf der STARFACE angelegt sind und in der der jeweilige Benutzer noch nicht Mitglied ist.

Wählbare Gruppen:

Testgruppe 01

>

<

Zugeordnete Gruppen:

Durch einen Doppelklick auf den Gruppennamen oder durch Nutzung der Pfeiltasten kann der Benutzer einer Gruppe hinzugefügt oder aus ihr entfernt werden.

Weboberfläche der STARFACE	Menüpunkt "Admin"	Menüpunkt "Benutzer"	Konfigurieren	Reiter "Gruppen"
	 Admin	 Benutzer		Gruppen

In der linken Spalte, werden alle Gruppen aufgelistet, die auf der STARFACE angelegt sind und in der der jeweilige Benutzer noch nicht Mitglied ist.

Wählbare Gruppen:

Testgruppe 01


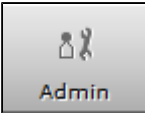
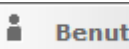

>

<

Zugeordnete Gruppen:

Durch einen Doppelklick auf den Gruppennamen oder durch Nutzung der Pfeiltasten kann der Benutzer einer Gruppe hinzugefügt oder aus ihr entfernt werden.

Weboberfläche der STARFACE	Menüpunkt "Admin"	Menüpunkt "Benutzer"	Konfigurieren	Reiter "Gruppen"
----------------------------	-------------------	----------------------	---------------	------------------

	 Admin	 Benutzer		Gruppen
---	--	--	---	---------

In der linken Spalte, werden alle Gruppen aufgelistet, die auf der STARFACE angelegt sind und in der der jeweilige Benutzer noch nicht Mitglied ist.

Wählbare Gruppen:

Testgruppe 01

>

<

Zugeordnete Gruppen:

Durch einen Doppelklick auf den Gruppennamen oder durch Nutzung der Pfeiltasten kann der Benutzer einer Gruppe hinzugefügt oder aus ihr entfernt werden.

Weboberfläche der STARFACE	Menüpunkt "Admin"	Menüpunkt "Benutzer"	Konfigurieren	Reiter "Gruppen"
	 Admin	 Benutzer		Gruppen

In der linken Spalte, werden alle Gruppen aufgelistet, die auf der STARFACE angelegt sind und in der der jeweilige Benutzer noch nicht Mitglied ist.

Wählbare Gruppen:

Testgruppe 01

>

<

Zugeordnete Gruppen:

Durch einen Doppelklick auf den Gruppennamen oder durch Nutzung der Pfeiltasten kann der Benutzer einer Gruppe hinzugefügt oder aus ihr entfernt werden.

Weboberfläche der STARFACE	Menüpunkt "Admin"	Menüpunkt "Benutzer"	Konfigurieren	Reiter "Gruppen"
	 Admin	 Benutzer		Gruppen

In der linken Spalte, werden alle Gruppen aufgelistet, die auf der STARFACE angelegt sind und in der der jeweilige Benutzer noch nicht Mitglied ist.

Wählbare Gruppen:

Testgruppe 01

>

<

Zugeordnete Gruppen:

Durch einen Doppelklick auf den Gruppennamen oder durch Nutzung der Pfeiltasten kann der Benutzer einer Gruppe hinzugefügt oder aus ihr entfernt werden.

Weboberfläche der STARFACE	Menüpunkt "Admin"	Menüpunkt "Benutzer"	Konfigurieren	Reiter "Gruppen"
	 Admin	 Benutzer		Gruppen

In der linken Spalte, werden alle Gruppen aufgelistet, die auf der STARFACE angelegt sind und in der der jeweilige Benutzer noch nicht Mitglied ist.

Wählbare Gruppen:


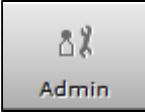

Testgruppe 01

>

<

Zugeordnete Gruppen:

Durch einen Doppelklick auf den Gruppennamen oder durch Nutzung der Pfeiltasten kann der Benutzer einer Gruppe hinzugefügt oder aus ihr entfernt werden.

Weboberfläche der STARFACE	Menüpunkt "Admin"	Menüpunkt "Benutzer"	Konfigurieren	Reiter "Gruppen"
	 Admin	 Benutzer		Gruppen

In der linken Spalte, werden alle Gruppen aufgelistet, die auf der STARFACE angelegt sind und in der der jeweilige Benutzer noch nicht Mitglied ist.

Wählbare Gruppen:




Testgruppe 01

>

<

Zugeordnete Gruppen:

Durch einen Doppelklick auf den Gruppennamen oder durch Nutzung der Pfeiltasten kann der Benutzer einer Gruppe hinzugefügt oder aus ihr entfernt werden.

Weboberfläche der STARFACE	Menüpunkt "Admin"	Menüpunkt "Benutzer"	Konfigurieren	Reiter "Gruppen"
	 Admin	 Benutzer		Gruppen

In der linken Spalte, werden alle Gruppen aufgelistet, die auf der STARFACE angelegt sind und in der der jeweilige Benutzer noch nicht Mitglied ist.

Wählbare Gruppen:

Testgruppe 01

>

<

Zugeordnete Gruppen:

Durch einen Doppelklick auf den Gruppennamen oder durch Nutzung der Pfeiltasten kann der Benutzer einer Gruppe hinzugefügt oder aus ihr entfernt werden.

Weboberfläche der STARFACE	Menüpunkt "Admin"	Menüpunkt "Benutzer"	Konfigurieren	Reiter "Gruppen"
	 Admin	 Benutzer		Gruppen

In der linken Spalte, werden alle Gruppen aufgelistet, die auf der STARFACE angelegt sind und in der der jeweilige Benutzer noch nicht Mitglied ist.

Wählbare Gruppen:

Testgruppe 01

Zugeordnete Gruppen:

>

<

Durch einen Doppelklick auf den Gruppennamen oder durch Nutzung der Pfeiltasten kann der Benutzer einer Gruppe hinzugefügt oder aus ihr entfernt werden.