


# Modul "Blacklist für PBX" konfigurieren

Mit diesem kostenpflichtigen Modul können eingehende Rufe von einer bestimmten Rufnummer oder auch ganze Rufnummernbereiche blockiert werden. Der eingehende Anruf wird dabei mit einem Besetztzeichen abgewiesen.

## Reiter "Allgemein"

Die in dem Reiter **Allgemein** aufgeführten Informationen werden in der Dokumentation [Logging der Module](#) beschrieben.

## Reiter "Blacklist"

In dem Reiter **Blacklist** kann über die Schaltfläche  eine neue Rufnummer oder ein neuer Rufnummernbereich eingetragen werden.

AllgemeinBlacklist

Blacklist:

Rufnummern

anonym

×

0033\*

×

0055????????

×


+



Bei der Konfiguration der Rufnummer(n) muss nicht zwingend die vollständige Rufnummer angegeben werden, sondern es können auch sogenannte Platzhalter (Wildcard) konfiguriert werden. Die Wildcard \* steht dabei für mehrere beliebige Ziffern und ? für genau eine Ziffer. Es ist dabei zu beachten, dass die Rufnummern auf der STARFACE immer vollqualifiziert verarbeitet werden (z.B. beginnend mit 0049 für Deutschland oder mit 0033 für Frankreich).

Einige Anwendungsbeispiele könnten so aussehen:

anonym	Gilt für alle eingehenden Rufe, die ohne Rufnummer signalisiert werden
0049*	Gilt für alle eingehenden Rufe, die mit 0049 beginnen und worauf eine beliebige Anzahl von weiteren Ziffern folgt
0033*	Gilt für alle eingehenden Rufe, die mit 0033 beginnen und worauf eine beliebige Anzahl von weiteren Ziffern folgt
0055????????	Gilt für alle eingehenden Rufe, die mit 0055 beginnen und worauf genau 8 weitere beliebige Ziffern folgen

Über die Schaltfläche  lässt sich eine eingetragene Rufnummer wieder löschen.  
Mit diesem kostenpflichtigen Modul können eingehende Rufe von einer bestimmten Rufnummer oder auch ganze Rufnummernbereiche blockiert werden. Der eingehende Anruf wird dabei mit einem Besetztzeichen abgewiesen.

## Reiter "Allgemein"

Die in dem Reiter **Allgemein** aufgeführten Informationen werden in der Dokumentation [Logging der Module](#) beschrieben.

## Reiter "Blacklist"

In dem Reiter **Blacklist** kann über die Schaltfläche  eine neue Rufnummer oder ein neuer Rufnummernbereich eingetragen werden.

AllgemeinBlacklist

Blacklist:

Rufnummern

anonym

×

0033\*

×

0055????????

×


+



Bei der Konfiguration der Rufnummer(n) muss nicht zwingend die vollständige Rufnummer angegeben werden, sondern es können auch sogenannte Platzhalter (Wildcards) konfiguriert werden. Die Wildcard \* steht dabei für mehrere beliebige Ziffern und ? für genau eine Ziffer. Es ist dabei zu beachten, dass die Rufnummern auf der STARFACE immer vollqualifiziert verarbeitet werden (z.B. beginnend mit 0049 für Deutschland oder mit 0033 für Frankreich).

Einige Anwendungsbeispiele könnten so aussehen:


anonym	Gilt für alle eingehenden Rufe, die ohne Rufnummer signalisiert werden
0049*	Gilt für alle eingehenden Rufe, die mit 0049 beginnen und worauf eine beliebige Anzahl von weiteren Ziffern folgt
0033*	Gilt für alle eingehenden Rufe, die mit 0033 beginnen und worauf eine beliebige Anzahl von weiteren Ziffern folgt
0055????????	Gilt für alle eingehenden Rufe, die mit 0055 beginnen und worauf genau 8 weitere beliebige Ziffern folgen

Über die Schaltfläche  lässt sich eine eingetragene Rufnummer wieder löschen. Mit diesem kostenpflichtigen Modul können eingehende Rufe von einer bestimmten Rufnummer oder auch ganze Rufnummernbereiche blockiert werden. Der eingehende Anruf wird dabei mit einem Besetztzeichen abgewiesen.

## Reiter "Allgemein"

Die in dem Reiter Allgemein aufgeführten Informationen werden in der Dokumentation [Logging der Module](#) beschrieben.

## Reiter "Blacklist"

In dem Reiter Blacklist kann über die Schaltfläche  eine neue Rufnummer oder ein neuer Rufnummernbereich eingetragen werden.

AllgemeinBlacklist

Blacklist:

Rufnummern

anonym

X

0033\*

X

0055????????

X


+



Bei der Konfiguration der Rufnummer(n) muss nicht zwingend die vollständige Rufnummer angegeben werden, sondern es können auch sogenannte Platzhalter (Wildcards) konfiguriert werden. Die Wildcard \* steht dabei für mehrere beliebige Ziffern und ? für genau eine Ziffer. Es ist dabei zu beachten, dass die Rufnummern auf der STARFACE immer vollqualifiziert verarbeitet werden (z.B. beginnend mit 0049 für Deutschland oder mit 0033 für Frankreich).

Einige Anwendungsbeispiele könnten so aussehen:


anonym	Gilt für alle eingehenden Rufe, die ohne Rufnummer signalisiert werden
0049*	Gilt für alle eingehenden Rufe, die mit 0049 beginnen und worauf eine beliebige Anzahl von weiteren Ziffern folgt
0033*	Gilt für alle eingehenden Rufe, die mit 0033 beginnen und worauf eine beliebige Anzahl von weiteren Ziffern folgt
0055????????	Gilt für alle eingehenden Rufe, die mit 0055 beginnen und worauf genau 8 weitere beliebige Ziffern folgen

Über die Schaltfläche  lässt sich eine eingetragene Rufnummer wieder löschen. Mit diesem kostenpflichtigen Modul können eingehende Rufe von einer bestimmten Rufnummer oder auch ganze Rufnummernbereiche blockiert werden. Der eingehende Anruf wird dabei mit einem Besetztzeichen abgewiesen.

## Reiter "Allgemein"

Die in dem Reiter Allgemein aufgeführten Informationen werden in der Dokumentation [Logging der Module](#) beschrieben.

## Reiter "Blacklist"

In dem Reiter Blacklist kann über die Schaltfläche  eine neue Rufnummer oder ein neuer Rufnummernbereich eingetragen werden.

Allgemein

Blacklist

Blacklist:

Rufnummern

anonym

×

0033\*

×

0055????????

×


+



Bei der Konfiguration der Rufnummer(n) muss nicht zwingend die vollständige Rufnummer angegeben werden, sondern es können auch sogenannte Platzhalter (Wildcards) konfiguriert werden. Die Wildcard \* steht dabei für mehrere beliebige Ziffern und ? für genau eine Ziffer. Es ist dabei zu beachten, dass die Rufnummern auf der STARFACE immer vollqualifiziert verarbeitet werden (z.B. beginnend mit 0049 für Deutschland oder mit 0033 für Frankreich).

Einige Anwendungsbeispiele könnten so aussehen:

anonym	Gilt für alle eingehenden Rufe, die ohne Rufnummer signalisiert werden
0049*	Gilt für alle eingehenden Rufe, die mit 0049 beginnen und worauf eine beliebige Anzahl von weiteren Ziffern folgt
0033*	Gilt für alle eingehenden Rufe, die mit 0033 beginnen und worauf eine beliebige Anzahl von weiteren Ziffern folgt
0055????????	Gilt für alle eingehenden Rufe, die mit 0055 beginnen und worauf genau 8 weitere beliebige Ziffern folgen

Über die Schaltfläche  lässt sich eine eingetragene Rufnummer wieder löschen.

Die Dokumentation für die abgekündigten Versionen der STARFACE finden sich in unserem Archiv:

[Link zum Archiv](#)